

国際メディカルテクノロジー専門学校 校友会コミュニティの簡易操作マニュアルです。

## 1. ログイン

お使いのブラウザのアドレス欄に <http://alumni.i-medical.jp/community/> と入力。

[ログイン画面]

通知されているご自分のID(メールアドレス)とパスワード(数字 4 桁)を入力して「ログイン」ボタンをクリック。

例)

E-mail: imd.00000001@c-league.jp

Password: 1234

★携帯からもアクセスできます



## 2. マイページ

ログインに成功すると、下のような自分専用の「マイページ」が表示されます。  
 このページから、ご自分が関係するコミュニティ(掲示板)へアクセスしたり、新着の状況が確認できます。

自分が関係するコミュニティ(掲示板)が表示されます。コミュニティの名前をクリックすると、該当のコミュニティへアクセスできます。

1週間のカレンダーが表示されます。ご自分の予定を入力することができます。

自分が関係するコミュニティ(掲示板)の最新の書き込み状況が表示されます。一番上が一番新しく書き込みされたトピックのタイトルです。

自分が書き込んだレビューの最新記事が表示されます。

### 3. 携帯メールアドレスの登録

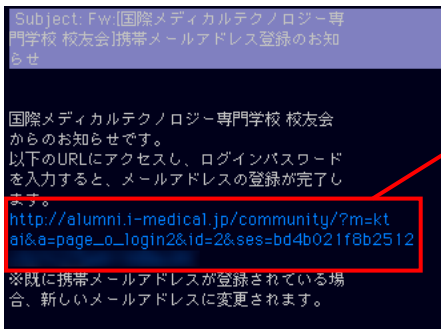
携帯メールアドレスを登録することで、新しい書き込みなどの新着通知を携帯電話宛てにメール通知することが出来ます。また、携帯電話でサイトを利用することが出来るようになります。

設定変更をクリックします

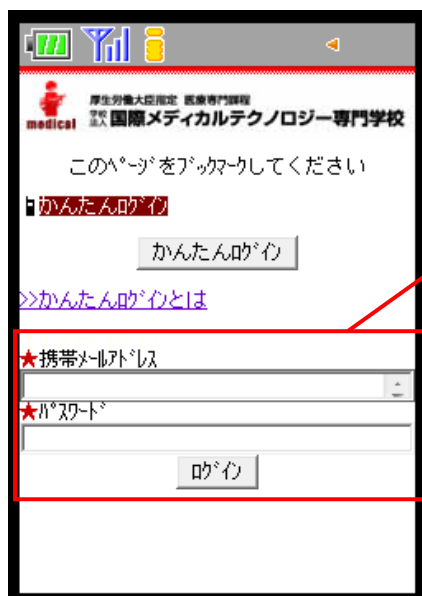
携帯メールアドレス設定ページへをクリックします。

ご自分の携帯メールアドレス入力して、送信ボタンをクリックします。  
確認 URL を記載したメールが送信されます。

**【注意点】**  
校友会からのメールは、ドメイン「[i-medical.jp](mailto:i-medical.jp)」のメールアドレスから送信されます。  
ドメイン指定受信設定を行っている場合は、受信できるように設定変更をお願いいたします。



携帯電話にメールが届きましたら、本文中の URL をクリックしてください。



携帯用ログイン画面が表示されますので、  
・ご自分の携帯メールアドレス  
・校友会用パスワード  
を入力してログインします。



携帯電話を使って、校友会サイトを利用することができます。

携帯メールでの通知受信設定は、こちらで変更できます。

## 4. 掲示板に記事を投稿

掲示板に連絡事項を投稿する場合は、該当のコミュニティをクリックします。

厚生労働大臣指定 医療専門課程  
国際メディカルテクノロジー専門学校 校友会

コミュニティ検索 レビュー検索

マイホーム 設定変更 ログアウト

ホーム メッセージ お気に入り マイレビュー プロフィール確認 プロフィール変更


INFORMATION



写真編集  
プロフィール確認

プレビューさん (1)

コミュニティリスト

	看護学科 (2)
---	----------

全てを見る(1)

予定 4/28(水) 追加 < >

4/25 (日)	26 (月)	27 (火)	28 (水)	29 (木)	30 (金)	5/1 (土)
----------	--------	--------	--------	--------	--------	---------

月別カレンダー  
表示設定変更

最新情報

コミュニティ 03月29日... [トピック作成 \(0\)](#) (看護学科) 

最新書き込み [もっと読む](#)

プレビューさんの最新情報

[レビューを書く](#)

校友会トップページ 利用にあたって プライバシーポリシー

厚生労働大臣指定 医療専門課程  
国際メディカルテクノロジー専門学校 校友会

コミュニティ検索 レビュー検索

マイホーム 設定変更 ログアウト

コミュニティトップ トピッカー一覧 おすすめレビュー コミュニティに参加 コミュニティを退会

SEARCH  コミュニティ内 検索



看護学科

コミュニティ

コミュニティ名	看護学科
開設日	2010年03月23日
管理者	<a href="#">管理者</a>
カテゴリ	i-medical
メンバー数	2人
参加条件と公開範囲	だれでも参加できる(公開)
コミュニティ説明文	看護学科卒業生を対象にしたコミュニティです。
コミュニティ掲示板	<p>03月29日... <a href="#">トピック作成(0)</a> </p> <p><a href="#">もっと読む</a> <a href="#">トピックを作成</a></p>

校友会トップページ 利用にあたって プライバシーポリシー

掲示板は、トピック(親記事)と子記事で構成されます。新規に投稿する場合は、最初に「トピック」を作成します。

## コミュニティ(掲示板)トップ画面

厚生労働大臣指定 医療専門課程  
**国際メディカルテクノロジー専門学校 校友会**

コミュニティ検索 レビュー検索

マイホーム 設定変更 ログアウト

コミュニティトップ トピック一覧 おすすめレビュー コミュニティに参加 コミュニティを退会

SEARCH [ ] コミュニティ内 検索

**コミュニティ**

コミュニティ名	看護学科
開設日	2010年03月23日
管理者	<a href="#">管理者</a>
カテゴリ	i-medical
メンバー数	2人
参加条件と公開範囲	だれでも参加できる(公開)
コミュニティ説明文	看護学科卒業生を対象にしたコミュニティです。
コミュニティ掲示板	> 03月29日 <b>トピック作成(0)</b> <a href="#">もっと詳しく</a> <a href="#">トピック</a>

「トピックを作成」をクリックします。

[校友会トップページ](#) [利用にあたって プライバシーポリシー](#)

タイトル、本文を入力します。必要時は画像(3点まで)とPDFやワードなどのファイルを1点アップロードすることができます。

「確認」ボタンをクリックし、内容に問題がなければ「送信」ボタンをクリックします。

メール通知を「する」にした場合は、コミュニティメンバーのメールアドレスに記事投稿のお知らせが送信されます。

厚生労働大臣指定 医療専門課程  
**国際メディカルテクノロジー専門学校 校友会**

コミュニティ検索 レビュー検索

マイホーム 設定変更 ログアウト

コミュニティトップ トピック一覧 おすすめレビュー コミュニティに参加 コミュニティを退会

**トピックを作成する**

タイトル	<input type="text"/>
本文	<div></div>
写真1	<input type="text"/> <a href="#">参照...</a>
写真2	<input type="text"/> <a href="#">参照...</a>
写真3	<input type="text"/> <a href="#">参照...</a>
ファイル	<input type="text"/> <a href="#">参照...</a> ※ファイルサイズは3000KB以内のファイルがアップロードできます。
メール通知	<input checked="" type="radio"/> する <input type="radio"/> しない ※メール通知を「しない」を選択した場合は記事の掲載のみとなります。

[確認画面](#)

[校友会トップページ](#) [利用にあたって プライバシーポリシー](#)

## 5. その他の使い方

### 簡易スケジューラー

予定	<input type="text"/>	3/28(土)	追加	< ■ >		
3/22 (日)	23 (月)	24 (火)	25 (水)	26 (木)	27 (金)	28 (土)
<a href="#">≡ 月別カレンダー</a> <a href="#">≡ 表示設定変更</a>						

### プロフィール 変更／確認


厚生労働大臣指定 医療専門課程  
**国際メディカルテクノロジー専門学校 校友会**

[コミュニティ検索](#)
[レビュー検索](#)
[マイホーム](#)
[設定変更](#)
[ログアウト](#)

[ホーム](#)
[メッセージ](#)
[お気に入り](#)
[マイレビュー](#)
[プロフィール確認](#)
[プロフィール変更](#)

※他のメンバーから見たあなたのページはこのようなになります。

他のメンバーにあなたのページを教える場合は、以下のURLを使ってください。

プロフィールを変更する場合は「[プロフィール変更](#)」よりおこなえます。



写真を編集

ABC00001さん

プロフィール <a href="#">プロフィール変更</a>	
ニックネーム	ABC00001
年齢	21歳
性別	男性
血液型	A
出身地	新潟県
最新レビュー	▶ 03月28日... <a href="#">社会福祉士受験ワークブック 専門科目編(2009)</a> <a href="#">≡ もっと読む</a>

[利用規約](#)

### レビュー


厚生労働大臣指定 医療専門課程  
**国際メディカルテクノロジー専門学校 校友会**

[コミュニティ検索](#)
[レビュー検索](#)
[マイホーム](#)
[設定変更](#)
[ログアウト](#)

[ホーム](#)
[メッセージ](#)
[お気に入り](#)
[マイレビュー](#)
[プロフィール確認](#)
[プロフィール変更](#)

クリップ機能で自分のページに保存することができます。 [≡ クリップに追加する](#)

概要		
	タイトル	社会福祉士受験ワークブック 専門科目編(2009)
	説明	2008-07 中央法規出版 <a href="#">レビューを書く</a>
	カテゴリ	和書

全レビュー
1件～1件を表示

■簡易スケジューラー・・・自分の予定を書き込めます。「予定」欄に用件を入れて「追加」ボタンをクリックするだけでOK！

■レビュー・・・マイページから「レビューを書く」を選択してキーワードを入力すると本や商品が出てきます。満足度を5段階で評価し、コメントも入れてみんなに公開しよう！

■出身地や自己紹介を入力すると、他の人にプロフィールとして公開できます。写真の掲載もできます。